
Luccarelli Information Technology

Luc.SiMeC From sensor to strategies



TemplatesWise_cr





Team BBS



Team Leader BBS







•Check List



Audit(planned and unplanned)





BBS Check List



The check list is composed by a series of group behaviuor to be observed (Ex. DPI, Fixed Behavior, Driving Forklift,..)

an Are	🛎 Archivio Gruppi di Comportamenti 📃 🗖						
	🎽 <u>ਗ਼</u> 🔍 🛛 Tot. Record : 23						
	Descrizione	11	^				
►	1. DPI						
	2. Comportamenti Fissi						
	Attività in zona FABB2						
	Attività in zona MP e sala cottura						
	Attività PILS	ŀ					
	Cambio Formato	:					
	Campionature e controlli qualità nei reparti						
	Comportamenti fissi e carico/scarico						
	Controlli qualitativi nel laboratorio						
	Controlli qualitativi nel laboratorio						
	Controllo/Interventi su impianti						
	Guida Muletto						
	Guida Muletto Doppiaforca						
	Guida Muletto Monoforca	•					
	Interventi su Macchine						





BBS Check List



formation Techno

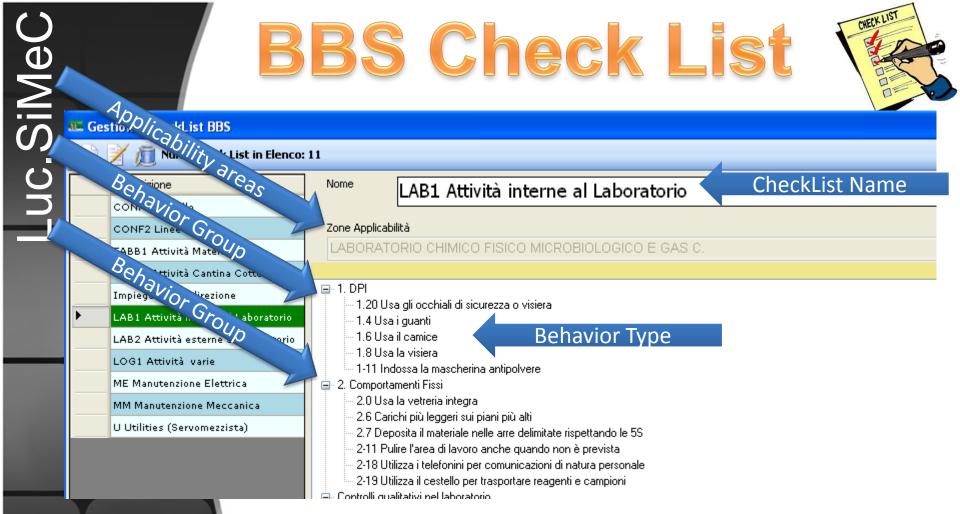
For each behaviour group is possible to define multiple behaviours type

Ex. For DPI group we can define this behaviour type:

- •Use safety goggles or face shield
- •Bring gloves with him
- •Use ear plugs

- ···

🚛 Tip	i di Comp	portamento				
	ŹŌ	Num. Tipo Comportamenti in Elenco: 145				
	Gruppo	Descrizione	Annotazioni	IsDPI	IsNumericValue	isObsoleto 🔼
•	1. DPI	1.20 Usa gli occhiali di sicurezza o visiera	Analisi : Aria, C		V	
	1. DPI	1.3 Porta con se i guanti	Anche alla guida	✓	✓	
	1. DPI	1.4 Usa i guanti	Durante le di puli			
	1. DPI	1.5 Usa gli occhiali di sicurezza	A Mascherina: d			
	1. DPI	1.6 Usa il camice			V	
	1. DPI	1.7 Usa gli stivali in gomma			V	
	1. DPI	1.8 Usa il caschetto	Solo durante l'es	>	V	
	1. DPI	1.8 Usa la visiera			V	
	1. DPI	1.9 Usa i tappi auricolare	Tranne	>	V	
	1. DPI	1-10 Indossa l'imbracatura specifica durante la permanenza ne				
						Treeseal



•For each check list is possible to define in which area of plant is usable. A single checklist can be used in multiple areas

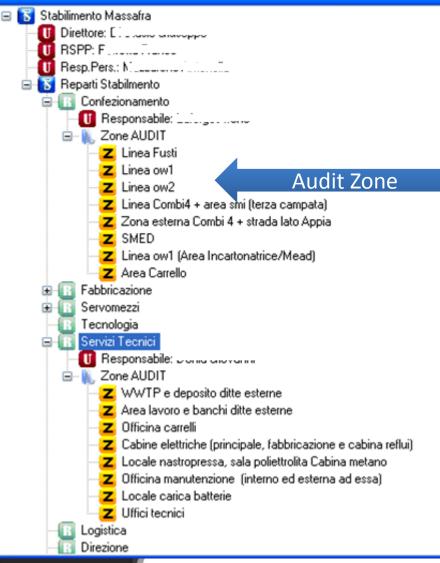
•For each checklist is possible to select the behaviour groups to be included in check list

•For each behaviour group included it's possible to select the behaviour type of group to be include in check list

Audit Zones

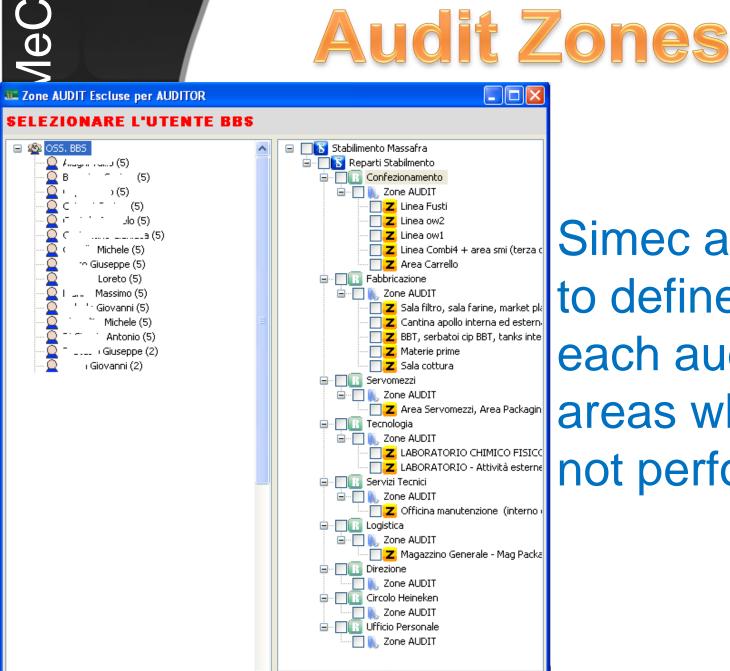


🕮 Definizione Struttura AUDIT



Simec allows to define the audit zones for each department of plant





Simec allows you to define for each auditor the areas where it can not perform audit





BBS

Data Flow







Simec automatically weekly schedule audits that each auditor needs to perform, setting date, time and area in which to perform



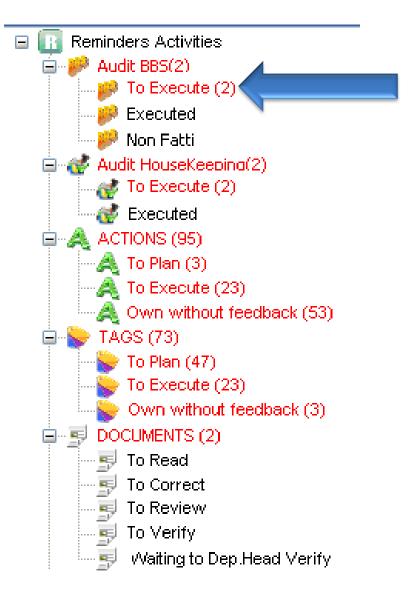
for each auditor is possible to define the number of weekly audit



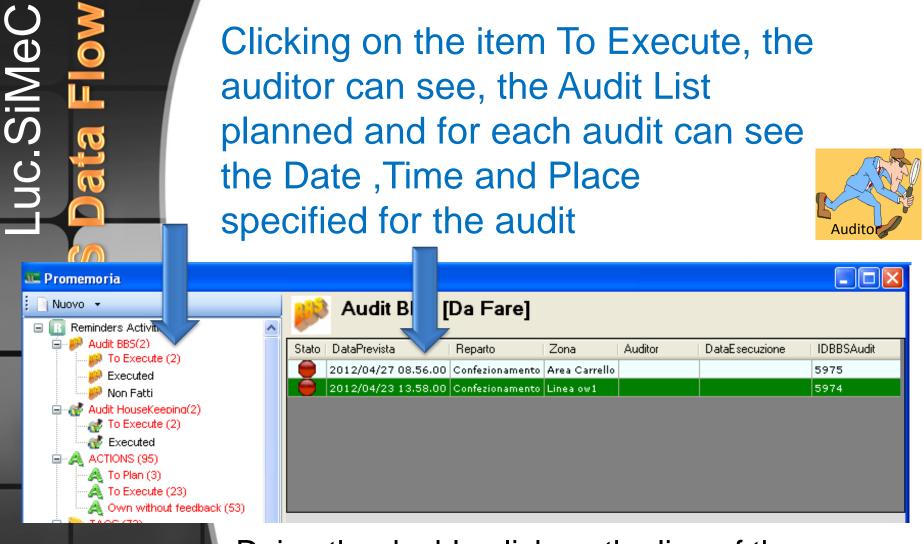




The auditor can view the audits planned by the reminder







Doing the double-click on the line of the audit, Simec recalls the mask where you want the outcome of the Audit



SiMeC

SiMeC - Definizione Osservazione

li

Information Technology


<form> Image: restance of the restance of</form>	Data 30/04/2012 15:00	Utente Osservatore Laforges Ireno		×						
Configuration Systek/Grégo Configuration Note Definition Significity Configuration Significity Configura	Area BES Confesionamento - Area Carrello									
Premerourne Main International State International State <td></td> <td colspan="9">Chedkist CONF1 Carrelin Squadra/Gruppo Confezionamento Team "Dreher"</td>		Chedkist CONF1 Carrelin Squadra/Gruppo Confezionamento Team "Dreher"								
Oracitation Attività si value reedback Note Definitione 1.000 1.000 1.000 Acche alla quida del carrello 1.3 forta con sei quanti 1.000 Acche alla quida del carrello 1.5 forta con sei quanti 1.000 Acche alla quida del carrello 1.6 forta con sei quanti 1.000 Acche alla quida del carrello 1.6 forta con sei quanti 1.000 Acche alla quida del carrello 1.6 forta con sei quanti 1.000 Acche alla quida del carrello 1.6 forta quanti del sa concheto 1.000 Torne 1.8 forta quanti del sa concheto 1.000 Torne 1.3 forta quanti del sa concheto 1.000 Torne 2.3 forta forta forta quanti del sa concheto 1.000 Torne 2.3 forta forta forta quanti del sa concheto 1.000 Torne 2.3 forta forta forta forta quanti del sa concheto 1.000 Torne 2.3 forta forta forta forta forta guanti 1.000 Torne										
NoteDefinition1. Definition1. Definition1. Definition1. Star is a diama in a guadiImage: Star is a diama in a diama in a star is a dia	23 11									
NoteNoteDefinitionI brancSinchioPeecessioNoteDefinitionI brancSinchioSinchioAnche alla quida de carrella1.5 Usa gli ochiadi di siurezzaSinchioSinchioAnche alla quida de carrella1.6 Usa li occhettaSinchioSinchioAnche alla quida de carrella1.6 Usa li occhettaSinchioSinchioAnche alla quida de carrella1.6 Usa li occhettaSinchioSinchioSinchio1.9 Usa ling auricalareSinchioSinchioSinchio1.9 Usa ling auricalareSinchioSinchioSinchio2.4 SinchioSinchioSinchioSinchio2.4 SinchioSinchioSinchioSinchio <tr< td=""><td>Check.Ust</td><td></td><td></td><td></td><td></td></tr<>	Check.Ust									
1.3 Porta con sei guanti Anche alla guida del carrello 1.5 Usa gli acchiali di sicurezza Anche alla guida del carrello 1.6 Usa il acschetto Solo durante l'ascachina durante l'usa di prodotti chimicio 1.9 Usa i tapis auricolare Image: Carrello durante l'ascachina durante l'usa di prodotti chimicio 1.9 Usa i tapis auricolare Image: Carrello durante l'ascachina dur			Feedback Note	Definizione						
15 Use gli occhisi di sicurezza Accharina: di sicurezza 14 Use il caschetto Sob di uzente l'essecurizza di sicurezza 19 Use i tappi auricolare Trane 13 Use il guandi nel case di manoriazione dei pisi in maccharina: di uzente l'essecurizza di sicurezza di maccharina: di uzente l'essecurizza di l'essecuri	1. DPI									
14 Us all location is insurersa prodict chimichi 1.0 Us all coschetto pils in macchina in aree segu. 1.0 Us all guardi nell cato di manopalazioni mberitali di palsaging e a. ranno 1.7 Usa 1 guardi nell cato di manopalazioni mberitali di palsaging e a. verdi guardi chimicii 2.7 Composita il materiale nolle arre guardi chimicii 2.8 Torminis senza avere la mani in taccia dei natorica andre guardo in andre guardo in allo in al	1.3 Porta con se i guanti			Anche alla guida del carrello						
10 Usa i taspinetto Image:	1.5 Usa gli occhiali di sicurezza									
1-17 Usa i guarti nel caso di materiali di packagine a Verdiiguanti chimici 2-10 populari i materiali di packagine e Verdiiguanti chimici 2-10 populari i materiale avere le mani in caso di materiale nelle arre di lavore anche guando nel pervisto. Indentificationi materiale nelle arre di lavore anche guando 2-11 pulari lavae di lavore anche guando Indentificationi di responsato di materiale nelle arre di lavore anche guando Indentificationi di responsato di materiale nelle arre di lavore anche guando 2-14 Subera di lavore anche guando Indentificationi di responsato di materiale nelle arre di lavore anche guando Indentificationi di responsato di materiale di lavore anche guando 2-15 Subera le nastrovi passando attraverso i pervisto. Indentificationi di natura personato Scale e sottopassi 2-16 Subera la astrovi passando attraverso i pervisto. Indentificationi di natura personato Non utilizzo del cellulare personato 2-16 Subera la forthe a 30cm da terra e con le pulare robe no ado attraverso i personato Indentificationi di natura personato Indentificationi di natura personato 2-16 Lavore la conta da terra e guando actore la sudo di clarerello con le forthe a sudo nel devitazare il di corrello con le forthe a sudo nel devitazare il di corrello con le forthe a sudo nel devitazare il di corrello con le forthe anoticitazare il contacio terrette di corrello con le forthe actore di corente actore di corello con le forthe actore d	1.8 Usa il caschetto									
Temporalización material di packaging e a Image: Comportane di lavora de la manine de	1.9 Usa i tappi auricolare			Tranne						
2.3 Cammina senza avers & mani in tsc. 2.7 Deposita il materiale nelle arre delinitater rispettando le 55 2.13 Duile franze di lavoro anche quando on e prevista 2.14 Subie a scande le scale uno scalino per volta mantenendosi al corrinano 2.15 Supe le situeno scalino per volta mantenendosi al corrinano 2.15 Supe le nastrovie passando attraverso i percorsi segnalati o previste. 2.18 Utilizza i telefonim per comunicazioni di natura personale EditaMuetto Alacciare le cinture di sicurezza alla quida del carrello Circola a forche a 10cm da terra e con le punte rivotte in abo Cuida di carrello senza utilizzare i telefonio Martengoli i carrello con le forche abbasste e il freno a mano treitor Parchegoja il carrello con le forche abbasste e il freno a mano treitor Parchegoja il carrello con le forche abbasste e il freno a mano treitor Parchegoja il carrello con le forche abbasste e il freno a mano treitor Parchegoja il carrello con le forche abbasste e il freno a mano treitor Parchegoja il carrello con le forche abbasste e il freno a mano treitor Parchego in travale costone la visuale stravale teteromarcia con stravel teteromarcia con storemarcia con s				Verdi:guanti chimici						
tasca	2. Comportamenti Fissi									
delimitate rispettando le 5S <u>La la constanta de la constanta </u>										
In na prevista 2-14 Sale scendel e scale uno scalino per volta mantenendosi al corrimano 2-17 Supera le natrovie passando atraverso i percorsi segnalato o previsti. 2-18 Utilizza i telefonini per comunicazionel di natura personale Guida di carrello Circola a forche a 10cm da terra e con le punte rivolte in alto Guida di carrello sinza utilizzare il telefonino Non calizza del calilulare personale										
per volta mantenendosi al corrinano 2-17 Supera la mastrove passando straverso i percorsi segnalati o previsti. 2-18 Lilizza i telefonini per comunicazioni di natura personale										
attraverso i percorsi segnalati o previsti. 2-18 Utilizza i telefonini per comunicazioni di natura personale Distributioni di natura personale Distribut	per volta mantenendosi al corrimano									
comunicazioni di natura personale personale Guida Hukto Allacciare le cinture di sicurezza alla guida del carrello Circola a forche a 10cm da terra e con le punte rivolte in alto Guida di carrello senori e luminosi funzionami Guida li carrello senza utilizzare il telefoniro Non consuma pasti durante la guida del muletto Parchegia il carrello con le forche abbessate ei ifreno a mano tirato Pracede in retromarcia con prioriti di visuale Cistanti in torst Pracede in retromarcia con prioriti di visuale Cistante in torst Pracede in retromarcia con prioriti di visuale Cistante in torst Pracede in retromarcia con prioriti di visuale Cistante in torst Pracede in retromarcia con prioriti di visuale Cistanti in torst Pracede in retromarcia con prioriti di visuale Cistante in torst Pracede in retromarcia con prioriti di visuale Pracede in visuale Pracede in visuale Pracede in visuale				Scale e sottopassi						
Allacciare le cinture di sicurezza alla guida del carrello Circola a forche a 10cm da terra e con le punte rivolte in alto Guida con segnali sonori e luminosi funzionanti Guida il carrello rispettando le norme del cocice della strada Guida il carrello senza utilizzare il telefonino Non consuma pasti durante la guida del muetto Pracche gia il carrello con le forche abbassate e il freno a mano tirato Pracche in intercomaria con ostacola la visuale Si ferma in 1955 referino t										
del carrello Circola a forche a 10cm da terra e con le Guida con segnali sonori e luminosi funzionanti Guida il carrello rispettando le norme del codice della strada Guida il carrello senza utilizzare il Non consuma pasti durante la guida del muletto Parcheggia il carrello con le forche abbassate e il freno a mano tirato pracede in retromarcia con- ostacola la visuale Si ferma in mosti terezionti terezionti	Guida Muletto									
punte rivolte in alto Guida con segnal sonori e luminosi funzionanti Guida il carrello rispettando le norme del codice della strada Guida il carrello senza utilizzare il telefonino Non consuma pasti durante la guida del muletto Parcheggia il carrello con le forche abbassitate e il frenco a mano triato Procede in retromarcia con ostacola la visuale Si ferma in most teremento ante										
funzionanti Guida il carrello rispettando le norme del codice della strada Guida il carrello senza utilizzare il telefonino Non consuma pasti durante la guida del muletto Parcheggia il carrello con le forche abbassate e il freno a mano tirato Procede in retromarcia con ostacola la visuale Si ferma in unos teremento onte										
Guida il carrello senza utilizzare il telefonino Non consuma pasti durante la guida del muletto Parcheggia il carrello con le forche abbassate e il freno a mano tirato Procede in retromarcia con ostacola la visuale Si forma in unos stacola la visuale		Audita	r con print	tho						
Guida il carrello senza utilizzare il telefonino Non consuma pasti durante la guida del muletto Parcheggia il carrello con le forche abbassate e il freno a mano tirato Procede in retromarcia con ostacola la visuale Si forma in unos stacola la visuale		Auuilu	i can print	recedenza a destra, guida mantenendo la destra						
Parcheggia il carrello con le forche abbassate e il freno a mano trato Procede in retromarcia con ostacola la visuale Si ferma in most Inserimento me										
Parcheggia il carrello con le forche abbassate e il freno a mano trato Procede in retromarcia con ostacola la visuale Si ferma in most Inserimento me			IST, TOT DE L	JSES						
Inserimenta one										
Inserimenta one	ostacola la visuale	in the a	audit							

Ų ≥	In the form, Auditor should enter:
	 Date/time execution Audit
Luc.SiMe	 The CheckList used(if for the area are present more checklist, otherwise the system proposes the checklist
	Observed Team
	 Numer of persons observed
	SiMeC - efinizione Osserv
Data 0/04/2012	15:00 Utente Osservatore
	o - Area Carrello
Nr. Persone Osservate No 23	pte

(



For each behaviour type observed, the number of secure activities and the number of not secure activities



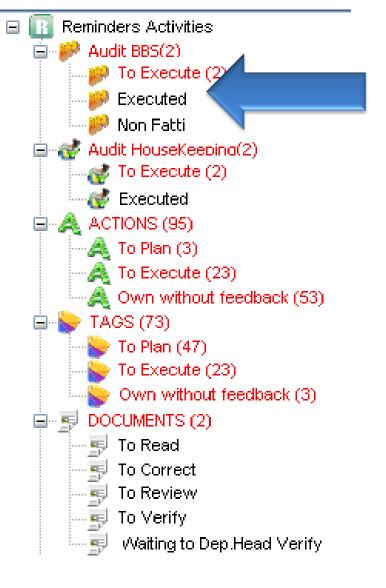
Allacciare le cinture di sicurezza alla guida

Luc.SiMe





At any time, the Auditors can see the audit done and the audit not done, with the Simec Remainder







If the Auditor does not perform audits under the following week, Simec marks the Audit as "Not Executed" and requires the auditor to justify the lack of audit

SiMeC Sistema Monitorragio e Contro	SiMeC -	Conferma	a Programi	ma Audi	t BBS 🛛 🔛
Reparto	Zona	Data Prevista	Turno Lavoro		Annullo Audit
		Audit BBS Scadu	ti D a Chiudere		
Confezionamen to	Linea Combi4 + area smi (terza campata)	14/03/2012 12.11.00			~
Confezionamen to	Linea Fusti	20/03/2012 13.38.00			~
Confezionamen to	Area Carrello	22/03/2012 10.22.00			~
Confezionamen to	Area Carrello	12/04/2012 11.19.00			~
Confezionamen to	Linea Combi4 + area smi (terza campata)	13/04/2012 12.31.00			~





BBS

Data Analysis



The team leader can search and view the audits in which his team was observed



Period

Utenti

Squadra Confe

stione Osservazioni BBS										
Filtro Osservazioni	P	100.	Num. Osservazion	i in Elenco: 211						
Osservazione		Data	NrPersOsservate	Note	Osservatore	AreaBBS	CheckList	Squadra	Reparto	
Libero 🗹		12/03/2012 10		osservazioni bbs		Linea ow1	CONF2 Linee	Confezionament	Confezioname	-8
A	-	12/03/2012 10		osservazioni bbs	Ricci Orazio	Area Carrello	CONF2 Lines	Confezionament		
Osservatore	· ·	13/03/2012 13		LINEA FERMA	Bommino Cosimo	Linea Combi4 +	CONF2 Linee	Confezionament	Confezioname	
×		13/03/2012 22		linea ferma	Bommino Cosimo	Linea Combi4 +		Confezionament		
				linea terma						- 1
×		14/03/2012 14	-		D'eredita Michele	Linea Combi4 +	CONF2 Linee	Confezionament	Confezioname	- 1
List		14/03/2012 15			Scarano Michele	Area Carrello	CONF1 Carrello	Confezionament		-
~	-	14/03/2012 16	2		Rochira Eupremio	Area Carrello	CONF1 Carrello	Confezionament	Confezioname	nt 🗸
ra/Gruppo Osservato	<									
ezionamento Team Hei 🛛 👻	(Data 12/03/2012	15.00	Utente Ossi	Ricci Oraz	io .			\sim	
rtamento	Area	RRS								
~	nicu	Contezionament	to - Area Carrello		5	ha Kanana				
	Ched	kList CONF1 Carrello			Squad	ra/Gruppo Confezi	onamento Team "He	ineken"		
	_	rsone Osservate No	ote							
	3									
	Check	List								
	1. DF	PI								^
	1.3 P	orta con se i guant	ti	3 0					Anche	a
	1.5 U	sa gli occhiali di si	curezza	2 1					A Maso prodot	
	1.8 U	sa il caschetto		0 0					Solo de pils in	
	1.9 U	sa i tappi auricolar	re	0 0					Tranne	
		Usa i guanti nel ca polazioni materiali		. 2 0					Verdi:(μ
	2. Co	2. Comportamenti Fissi								
		ammina senza ave	ere le mani in	2 1						
4 - Avvia F12 - Pulisci	tasca <			-						
Ricerca Filtro										

Me(He can search audit using special filter	¥
	Filter Observations	
	Observation Date Period Last week From 23/04/2012 To 29/04/2012	
	User Observer	
		~
	Area	~
	Check List	
		~
	Team / Group Observed	
	Confezionamento Team Hei	~
	Behavior	
		~



After you set the search filter, Simec shows the list of audits that meet the criteria set

Luc.SiMe



	Date	Nr Pers Obs	Note	Observer	BBS Area	CheckList	Team	Depart
•	12/03/2012 10:	1	osservazioni bbs		Linea ow1	CONF2 Linee	Confezionament	Confezionamento
	12/03/2012 15:	3		lucer or and	Area Carrello	CONF1 Carrello	Confezionament	Confezionamento
	13/03/2012 221	1	LINEA FERMA		Linea Combi4 +	CONF2 Linee	Confezionament	Confezionamento
	13/03/2012 23:	1	linea ferma	sinnin Ining	Linea Combi4 +	CONF2 Linee	Confezionament	Confezionamento
	14/03/2012 14:	3		<u></u>	Linea Combi4 +	CONF2 Linee	Confezionament	Confezionament
	14/03/2012 15:	2			Area Carrello	CONF1 Carrello	Confezionament	Confezionament
	14/03/2012 16:	2			Area Carrello	CONF1 Carrello	Confezionament	Confezionament
	14/03/2012 17:	3		ben line	Linea Combi4 +	CONF2 Linee	Confezionament	Confezionament
	14/03/2012 18:	2		f	Area Carrello	CONF1 Carrello	Confezionament	Confezionament
	14/03/2012 19:	1		·	Area Carrello	CONF1 Carrello	Confezionament	Confezionamento
	14/03/2012 19:	2		C	Area Carrello	CONF1 Carrello	Confezionament	Confezionamento
	14/03/2012 20:	4	linea ferma per	L	Linea Combi4 +	CONF2 Linee	Confezionament	Confezionamento



Doing the double-click on the single audit, Simec shows the check list as compiled by the auditor

uc.SiMe



Date 12/03/2012 10:00	User Obs	erver	Quarato Michele	×
Area BBS Confezionamento - Linea ow1 CheckList CONF2 Linee		~	, Team/Group Confezionamento	Team "Heineken"
Nr. People Observed Note 1 osservazioni bbs non fatt Check List	e perchè non ir Attività Sicura	mplementato Attività a Rischio	Feedback	Note
1. DPI				
1.3 Porta con se i guanti	0	0		
1.5 Usa gli occhiali di sicurezza	0	0		
1.8 Usa il caschetto	0	0		
1.9 Usa i tappi auricolare	0	0		



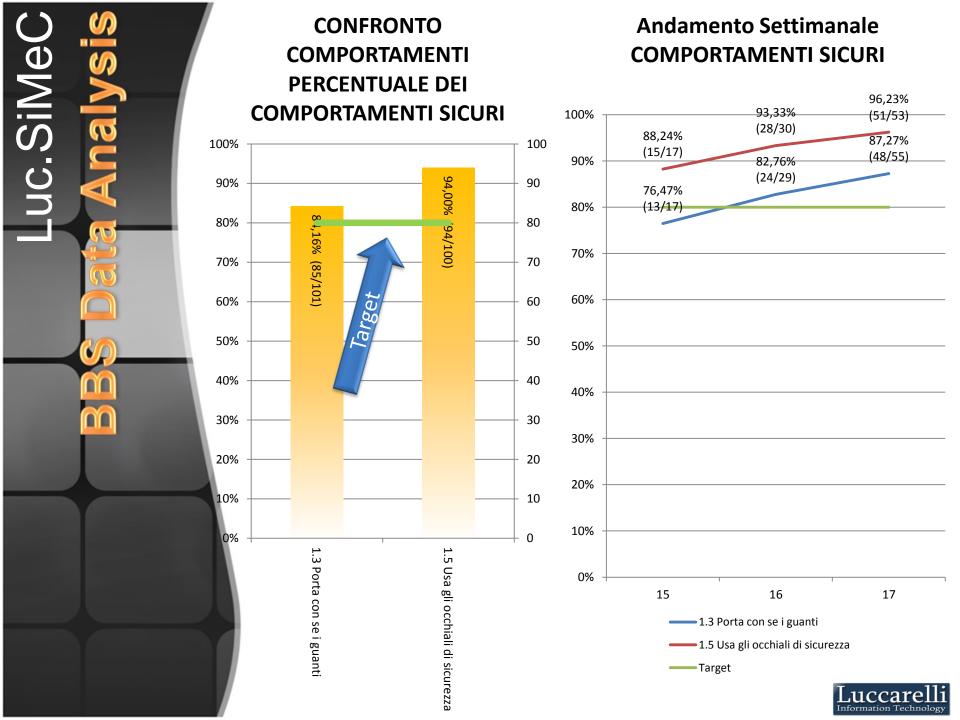
With the Excel Button the team leader can export the data in the excel model, where is possible to insert the graph, for other free elaboration

Luc.SiMe

		Date	Num. Osservaz	zioni
	+	12/03/2012 10:	Alexand and a second	
		12/03/2012 15:	3	
~		13/03/2012 22:	1	L
		12/02/2012 22	1	1







Luc.SiMe

In accordance with the goal achieved, the team leader can assign tokens to member of their team.

The team leader records in Simec meetings with the team and assigned tokens



SiMeC Bound Restored to Concrete	SiMeC - Definizione	Token BB	s [Luccarelli
Period To 01/01/2012 15/05/2012 Team BBS Confezionamento Team "Heineken" Note Test token for team	Employees who should be assigned the Token Employee E E E E E E E E C C C C C C C C C C		Luc.SiMeC users list Employee Al Al Al Al Al Bi Bi Bi Bi Bi Bi Bi Bi Bi Bi	



Luc.SiMe

The BBS leader can search and view all audits, and he can analizes them, also exporting them to excel

	_								
Gestione Osservazioni BBS									
Filtro Osservazioni			• Num. Osservazio	ni in Flenco: 211					
ta Osservazione	٦.								
^{iodo} Lbero 🛛		Data	NrPersOsservate	Note	Osservatore	AreaBBS	CheckList	Squadra	Reparto
A		12/03/2012 10.	-	osservazioni bbs.	··· ·	Linea ow1	CONF2 Linee	Confezionament	Confezionament
ite Osservatore		12/03/2012 15				Area Carrello	CONF1 Carrello	Confezionament	Confezionament
	~	13/03/2012 22		LINEA FERMA	•	Linea Combi	CONF2 Linee	Confezionament	Confezionament
1		13/03/2012 23		linea ferma		Linea Combi4	CONF2 Linee	Confezionament	
	×	14/03/2012 14.				Linea Combi	CONF2 Linee	Confezionament	Confezionament
k List		14/03/2012 15.			-	Area Carrello	CONF1 Carrello	Confezionament	
	¥	14/03/2012 16	2		I	Area Carrello	CONF1 Carrello	Confezionament	Confezionament
adra/Gruppo Osservato		<							>
nfezionamento Team Hei	~	Data 12/03/2012	15.00	Utente Oss	ervatore				~
portamento		Aven BBF							
	~	Area BBS Confezioname	into - Area Carrello						<u> </u>
		CheckList CONF1 Carrel			Squa	dra/Gruppo Confe	szionamento Team "He	sineken"	~
		Nr. Persone Osservate	Note						
		3							
		Check List							
		1. DPI							1
		1.3 Porta con se i gua	inti	3 (Anche a
		1.5 Usa gli occhiali di	sicurezza	2 1					A Masch prodotti
		1.8 Usa il caschetto		0 0					Solo dur
		1.0 Usa il caschetto		0	·				pils in m
		1.9 Usa i tappi auricol	lare	0 0					Tranne
		1-17 Usa i guanti nel manipolazioni materia		2 0					Verdi:gu
		2. Comportamenti Fissi							
F4 - Avvia F12 - Pulisci		2.3 Cammina senza a tasca	vere le mani in	2 1					
F4 - Avvia F12 - Pulisci Ricerca Filtro		<							>

The BBS Leader can view the result statistics for the plant

The BBS leader analyzing the meetings held by team leaders and assigned tokens can monitor the activities of team leaders by giving them, in turn, the token

Luc.SiMe

🚛 Gestione Token BBS					
Filter Token BBS	🗄 🎽 煮 🗊 🔹 Num. Token in Elenco: 1				
Period Free		Team	From	To	Note
From To	Þ	Confezionament	02/04/2012	20/04/2	2012
* Date "To" recorded on token					
Team/Group BBS					
Confezionamento Team He 🛛 🗸 🗸					
F4 - Start Find F12 - Clear Filter	Team	n 04/2012	To [20/04/2012] "Heineken"		

Luccarelli Information Technology

Via F.lli Bandiera,1 74012 – Crispiano (Taranto) – Italia Tel: +39.099.616710 – Fax: +39.099.8115092 www.luccarelli.it – info@luccarelli.it

